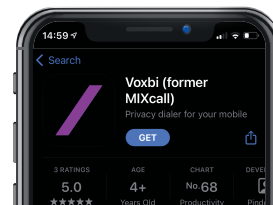


Installation de l'application

- 1 Téléchargez l'application "Voxbi" sur l'App Store
- 2 Saisissez votre numéro de téléphone portable
- 3 Contactez votre administrateur local ou support@mixvoip.com pour configurer l'application et afin de fournir les informations suivantes :
 - votre numéro de téléphone portable
 - votre numéro d'extension
 - l'option de délai de sonnerie souhaitée (entre votre téléphone de bureau et votre téléphone portable)

Simultaneously (recommended)
On logout
After 5/8/10/15/18...60 secs



Aperçu de l'application



① **Numéro de ligne fixe** affiché pour tous les appels sortants
Glissez sur la bande colorée pour changer rapidement de profil

② **Historique des appels**

③ Vos **contacts** mobiles, professionnels et favoris

④ **Clavier**

⑤ **Extension**

Activez DND (Do Not Disturb) : aucun téléphone de bureau / portable va sonner.

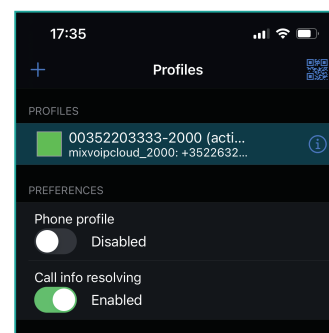
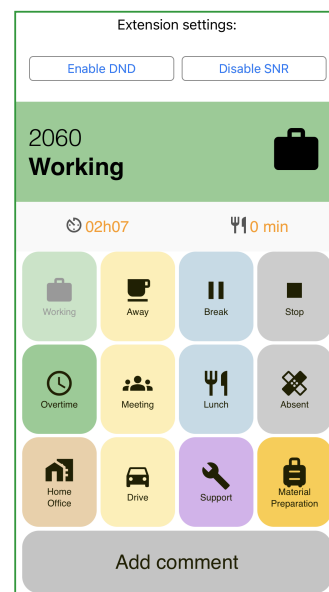
Désactivez SNR (Single Number-Reachability) : seulement votre téléphone de bureau va sonner.

Changeur de statut : Dans les paramètres de l'extension, vous pouvez modifier votre statut et voir votre temps de travail pour la journée en cours.


⑥ **Profils**

Choisissez le profil à partir duquel vous souhaitez passer l'appel.

Activer le profil téléphonique : vous pouvez appeler des contacts enregistrés dans votre téléphone mobile via l'application.



Utilisation



Afin de **passer un appel**, utilisant votre numéro de ligne fixe d'entreprise, ouvrez l'application Voxbi et composez un numéro comme vous le feriez normalement.

Note : il peut prendre quelques minutes pour être actif après la configuration

Note : En cas d'appel sortant, le numéro d'accès de Mixvoip est affiché. Cela n'influence pas le numéro de destination composé, la destination souhaitée est appelée avec le profil sélectionné.

Pour **changer de téléphone** pendant un appel en cours : composez ### + le bouton d'appel du dispositif Voxbi que vous souhaitez utiliser.

Afin de **transférer un appel** à un collègue : composez # + son n° d'extension, présentez l'appel, puis raccrochez.

Lorsque votre collègue n'est pas disponible, retournez à l'appelant en composant *.



Afin d'**enregistrer un appel** pendant une conversation, **composez 99**. Vous allez recevoir le fichier par courriel.

Cette **option** doit être activée par Mixvoip. Pour cela, veuillez envoyer un courriel à support@mixvoip.com

